

16.06.2020

Sage 100cloud v.7.00

sage 100cloud



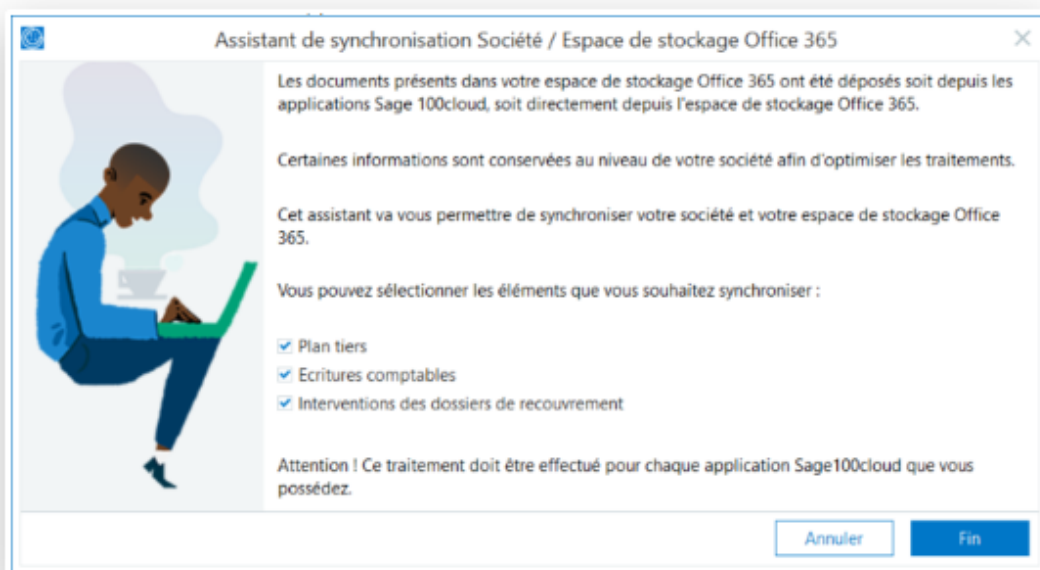
Comptabilité

La nouvelle version Sage 100cloud Comptabilité vous propose les améliorations suivantes :

- Synchronisation avec Stockage et Partage Office 365
- Stockage et partage Office 365 - Gestion des données complémentaires
- Raison sociale unique inter-applications
- Déconnexion des services connectés
- Génération automatique de la TVA et des registres de taxes en saisie d'écritures
- Accès à la facture issue de la Gestion Commerciale sur les écritures d'à-nouveaux
- Actualisation des informations en régénération des écritures d'à-nouveaux
- Ventilation analytique en saisie des opérations bancaires
- Recherche d'écritures par libellé
- Transfert d'une pièce vers un autre journal

Fonction de synchronisation avec stockage & Partage Office 365

Dans Fichier / Paramètres société / Echange de données / Stockage et partage Office 365, une fonction de Synchronisation est maintenant disponible. Les documents présents dans votre espace de stockage Office 365 ont été déposés soit depuis les applications Sage 100cloud, soit directement depuis l'espace de stockage Office 365. Cette fonction va permettre de synchroniser votre société et votre espace de stockage.



Stockage & Partage Office 365 – Données complémentaires

L'application transmet désormais des informations complémentaires lors du stockage Office365. Ces informations vont permettre d'affiner les recherches et les filtres sur l'espace de stockage.

Raison sociale unique inter-applications

La raison sociale du dossier est maintenant unique pour toutes les applications : Sage 100cloud Comptabilité, Sage 100cloud Immobilisations, Sage 100cloud Moyens de Paiement, Sage 100cloud Trésorerie, Sage 100cloud Gestion commerciale. Ainsi la raison sociale modifiée dans l'application Sage 100cloud Comptabilité est automatiquement reprise dans les autres applications.

Déconnexion des services connectés depuis l'application

Depuis l'application il est désormais possible de se déconnecter des comptes Office 365 et des services connectés.

Automatisation du calcul de TVA et de la génération des registres en saisie d'écritures

En saisie d'écriture, la ligne de TVA est automatiquement proposée en fonction du code taxe rattaché au compte général. Le registre de taxe est alors généré conformément au paramétrage effectué dans les paramètres de TVA et taxes.

Dans les versions précédentes, il était nécessaire d'afficher la colonne code taxe en saisie pour permettre ces automatismes.

Report à nouveaux : lien sur la facture issue de la Gestion Commerciale

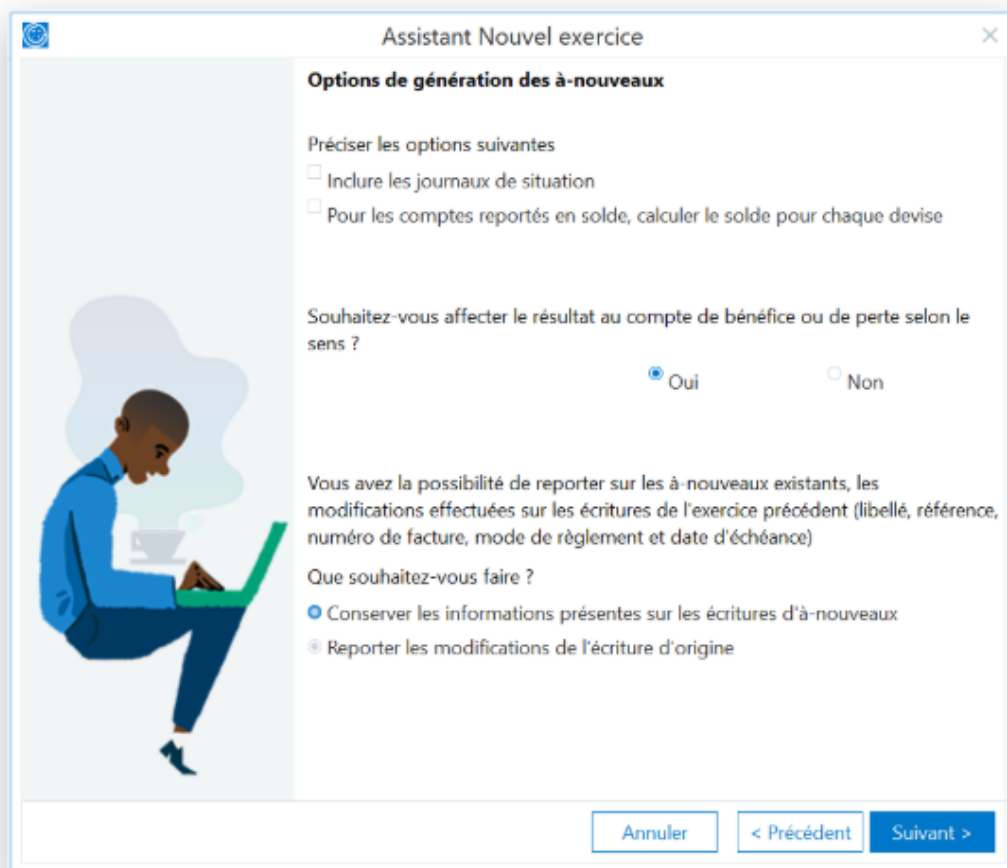
Nouveauté choisie par les utilisateurs sur Sage Customer Voice

Il est désormais possible de consulter le PDF des factures comptabilisées via la Gestion Commerciale sur les écriture d'à-nouveaux.

Report à nouveaux : actualisation des informations

Nouveauté choisie par les utilisateurs sur Sage Customer Voice

Lors de la régénération des reports à nouveaux, l'assistant permet de reprendre les modifications effectuées sur les écritures d'origine (libellé, référence, numéro de facture, mode de règlement et date d'échéance).



Assistant Nouvel exercice

Options de génération des à-nouveaux

Préciser les options suivantes

☐ Inclure les journaux de situation

☐ Pour les comptes reportés en solde, calculer le solde pour chaque devise

Souhaitez-vous affecter le résultat au compte de bénéfice ou de perte selon le sens ?

☒ Oui ☐ Non

Vous avez la possibilité de reporter sur les à-nouveaux existants, les modifications effectuées sur les écritures de l'exercice précédent (libellé, référence, numéro de facture, mode de règlement et date d'échéance)

Que souhaitez-vous faire ?

☒ Conserver les informations présentes sur les écritures d'à-nouveaux

☐ Reporter les modifications de l'écriture d'origine

Annuler < Précédent Suivant >

Saisie des opérations bancaires et ventilation analytique

Nouveauté choisie par les utilisateurs sur Sage Customer Voice

En saisie des opérations bancaires, les pré-ventilations analytiques sont maintenant reprises lors de la saisie du compte général sur une ligne d'extrait incorporée.

Recherche d'écritures par libellé

Nouveauté choisie par les utilisateurs sur Sage Customer Voice

La recherche d'écritures s'enrichit d'une zone permettant de saisir tout ou partie d'un libellé. Cette recherche est également accessible à partir de l'interrogation de compte général ou tiers après sélection d'une ligne et appel de l'action **Rechercher écritures de ce libellé**.

La zone **Rechercher dans Libellé écriture** sera alors automatiquement alimentée avec le libellé de l'écriture précédemment sélectionnée.

Liste des écritures trouvées

Fonctions Imprimer Montant Période Filter Mas filtres

Regrouper les écritures multi-échances en une ligne

Libellé écriture

Cod.	Date	N° pièce	N° facture	Référence	N° com.	N° com.	Libellé écriture	Date é.	Débit	Crédit
ACH	01/01/19	1	FC19010111		4010000	DUBOI	Honoraires expert comptable	31/01/19		631,00
ACH	01/01/19	1	FC19010111		4456620		Honoraires expert comptable		105,65	
ACH	01/01/19	1	FC19010111		622500		Honoraires expert comptable		520,21	
ACH	01/01/19	2	LC/010111	AUX0	4010000	HOLDI	Crédit-bail mobilier	01/01/19		119,00
ACH	01/01/19	2	LC/010111	AUX0	4456620		Crédit-bail mobilier		1405,00	
ACH	01/01/19	2	LC/010111	AUX0	612200		Crédit-bail mobilier		2475,00	
ACH	01/01/19	3	DC19010111	CS11001	4010000	HOLDI	Loyers MAGASIN	01/01/19		5900,00

Date d'écriture de 01/01/2019 à 31/12/2019

	Débit	Crédit
Total des écritures	35 938,80	35 930,00
Solde des écritures		

Fermer

Transfert d'une pièce vers un autre journal

La fonction Extourne/Annulation s'enrichit d'une fonction de transfert de pièce vers un autre journal.
La manipulation de glisser/déposer d'écritures est ainsi facilitée.

Transfert, extourne ou annulation d'écritures

☒ Transfert d'une pièce vers un autre journal
☐ Annulation d'écriture
☐ Extourne d'une pièce

Transfert d'écritures

Période: avr.20

Code journal: ACH

☒ Supprimer les écritures d'origine
☒ Contrôler que le journal de destination autorise la saisie analytique

OK Annuler

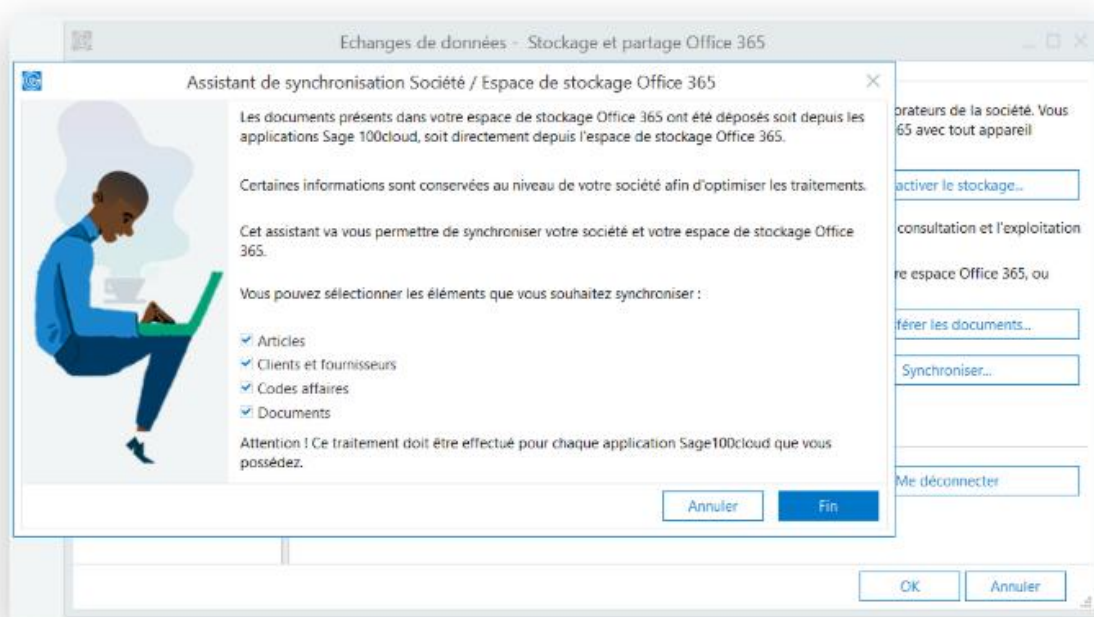
Gestion commerciale

La nouvelle version Sage 100cloud Gestion commerciale s'enrichit des améliorations suivantes :

- Synchronisation avec l'espace de stockage Office 365
- Stockage et Partage Office 365 - Gestion des données complémentaires
- Raison sociale unique inter-applications
- Déconnexion des services connectés
- Restriction des données au représentant connecté
- Désactivation par défaut de la gestion des prospects en création de client
- Duplication des documents internes
- Interdiction de modifier le prix de vente en saisie de document
- Gestion des calendriers société et fournisseurs
- Optimisation des achats - Calcul affiné de la date de livraison
- Gestion du besoin d'achat et de fabrication
- Exclure des articles des commandes et approvisionnements
- Interaction des événements agenda avec le calendrier Outlook
- Nouvelle gestion des acomptes en transformation
- Dupliquer un devis ou une commande en document d'achat
- Optimisation des modèles d'enregistrement

Synchronisation avec l'espace Stockage et Partage & Office 365

Les documents contenus dans l'espace de stockage et partage d'Office 365 peuvent être copiés ou supprimés directement depuis l'espace de stockage. Pour une utilisation optimale de l'application il est nécessaire de synchroniser de temps en temps les données de votre société avec celles de l'espace de stockage.



Stockage & Partage Office 365 – Gestion des données complémentaires

L'application transmet désormais des données complémentaires lors du stockage Office365. Ces informations vont permettre d'affiner les recherches et les filtres sur l'espace de stockage.

Raison sociale unique inter-applications

La raison sociale du dossier est maintenant unique pour toutes les applications : Sage 100cloud Comptabilité, Sage 100cloud Immobilisations, Sage 100cloud Moyens de Paiement, Sage 100cloud Trésorerie, Sage 100cloud Gestion commerciale, Sage 100cloud Saisie de Caisse décentralisée. Ainsi la raison sociale modifiée dans l'application Sage 100cloud Comptabilité est automatiquement reprise dans les autres applications.

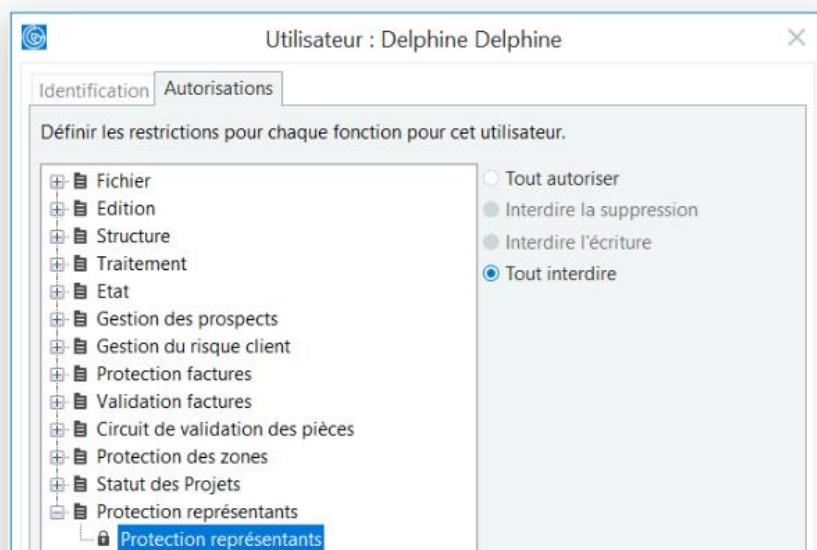
Déconnexion des services connectés depuis l'application

Depuis l'application il est désormais possible de se déconnecter des comptes Office 365 et des services connectés tel que Sage eFacture.

Protection par représentants – Gestion de l'autorisation d'accès

Une nouvelle autorisation d'accès permet d'interdire aux vendeurs / représentants l'accès aux données des autres vendeurs / représentants. Ainsi, le vendeur / représentant a accès uniquement à ses clients (liste des clients et tarifs par client) et à leurs documents. Les impressions en relation aux documents des ventes sont également restreintes aux clients associés au représentant connecté.

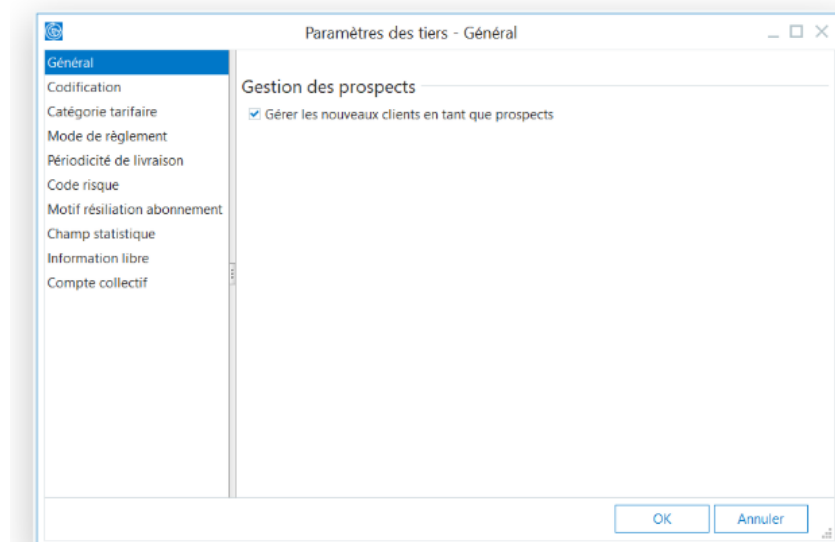
En parallèle, un nouveau profil **Chef des ventes** est géré. Il permet l'association de vendeurs / représentants à ce nouveau profil. Un collaborateur possédant ce nouveau profil et la protection accèdera aux données de ses clients et des clients des vendeurs / représentants qui lui sont associés.



Désactivation par défaut de la gestion des prospects en création de client

Nouveauté choisie par les utilisateurs sur Sage Customer Voice

Une nouvelle option des paramètres société permet de définir si un nouveau client sera considéré comme un prospect ou un client par défaut.



Duplication des documents internes

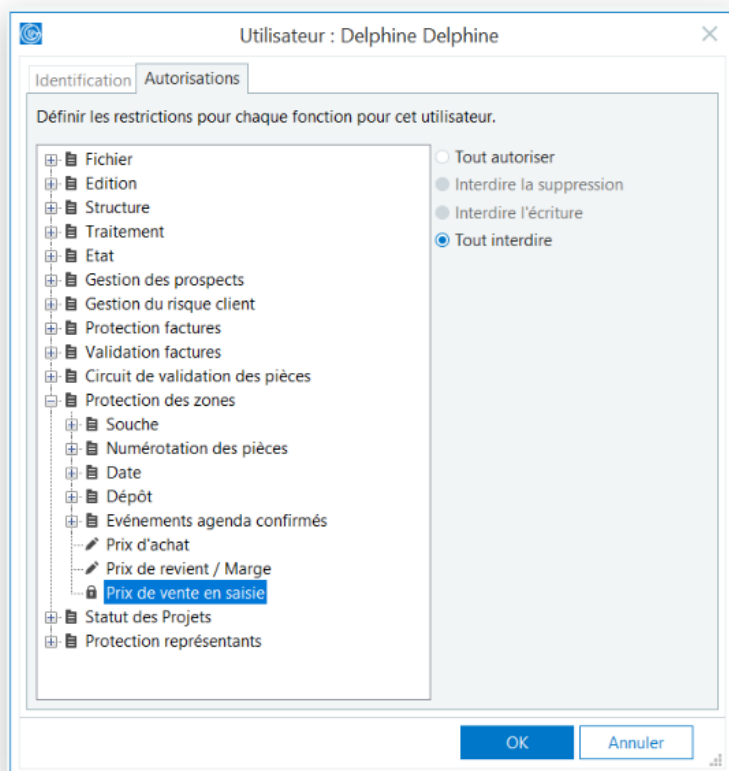
Nouveauté choisie par les utilisateurs sur Sage Customer Voice

La saisie des documents internes est optimisée par la possibilité de dupliquer ou remplacer un document interne existant.

Interdiction de modifier le prix de vente en saisie document

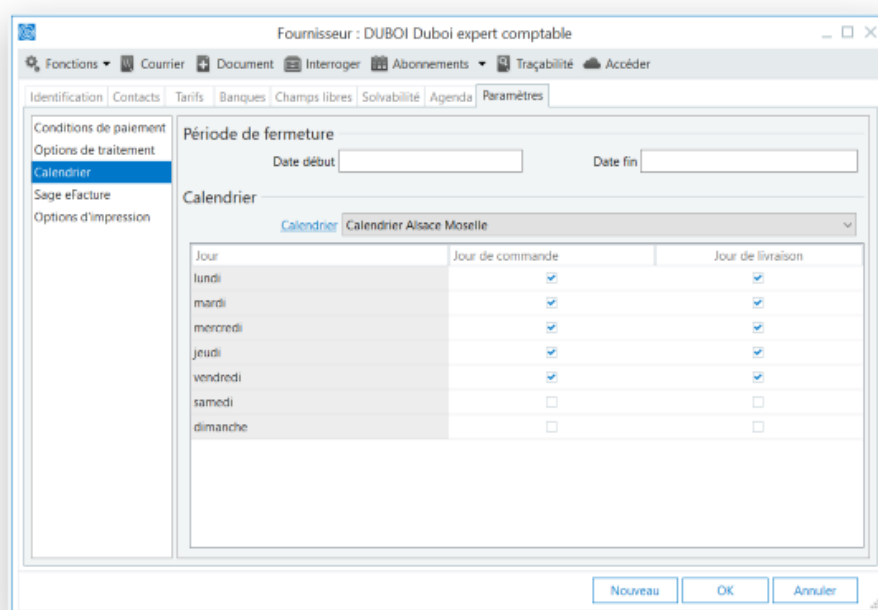
Nouveauté choisie par les utilisateurs sur Sage Customer Voice

Certains utilisateurs amenés à saisir des documents de ventes ne sont pas autorisés à modifier le prix de vente paramétré dans les articles. Une nouvelle autorisation d'accès permet de répondre à cette restriction.



Gestion des calendriers sociétés & fournisseurs

Chaque société a sa propre organisation, ainsi, certains jours peuvent être dédiés à la prise de commandes d'achats et certains jours à la réception des livraisons fournisseurs. Il est important de tenir compte de ces contraintes pour proposer une date de livraison fournisseur au plus proche de la réalité, en tenant compte également des jours et périodes de fermeture de chacun. La société et les fournisseurs sont désormais affectés à un calendrier.



Optimisation des achats – Calcul affiné de la date de livraison

La date de livraison proposée pour le fournisseur est désormais calculée en fonction du paramétrage réalisé dans les calendriers société et fournisseur. La date de livraison théorique du client tient également compte de ce nouveau mode de calcul. Toutes les fonctions de l'application (Réapprovisionnement, Aide au choix fournisseur...) sont concernées par ce nouveau calcul.

Gestion du besoin d'achat et de fabrication

Gestion du besoin d'achat et de fabrication.

En fonction de la quantité demandée et de la quantité en stock d'un article, l'application détermine un besoin (achat ou fabrication).

Pour les besoins en achat, l'application propose les différents tarifs fournisseurs avec la meilleure date de livraison. A partir de cette proposition, il est possible de générer une commande client pour la quantité demandée et une commande d'achat pour la quantité à réapprovisionner.

Pour les besoins en fabrication, en fonction de la composition de la nomenclature, l'application calcule la date à laquelle tous les composants seront dans le stock et propose une date de disponibilité de l'article fabriqué. Il est alors possible de générer une commande client en fonction de la quantité demandée et une préparation de fabrication pour la quantité à fabriquer.

Gestion des besoins d'achat : BAAB01 Bague Argent

Fonctions : Gérer Interroger

Article : BAAB01

Quantité demandée : 50

Conditionnement : 1000

Depot : 001 Les dépôts

Article

P	Fournisseur	Intitulé fournisseur	Reference fournisseur	Prix d'achat / Remise	P.U.net	Montant HT	Date livraison	Délai approvisionnement	G.E.C.	Colloage
<input checked="" type="checkbox"/>	BRELO	Ecologie Vert	BA112	15,25	30,50	650,00	2012/01		1,00	1,00
<input type="checkbox"/>	CEH01	Auxiliary supports	BA126	20,00	20,00	804,00	2012/01		1,00	1,00
<input type="checkbox"/>	BE101	Edent	BA100	116,00	116,00	244,00	2012/01	15	1,00	1,00

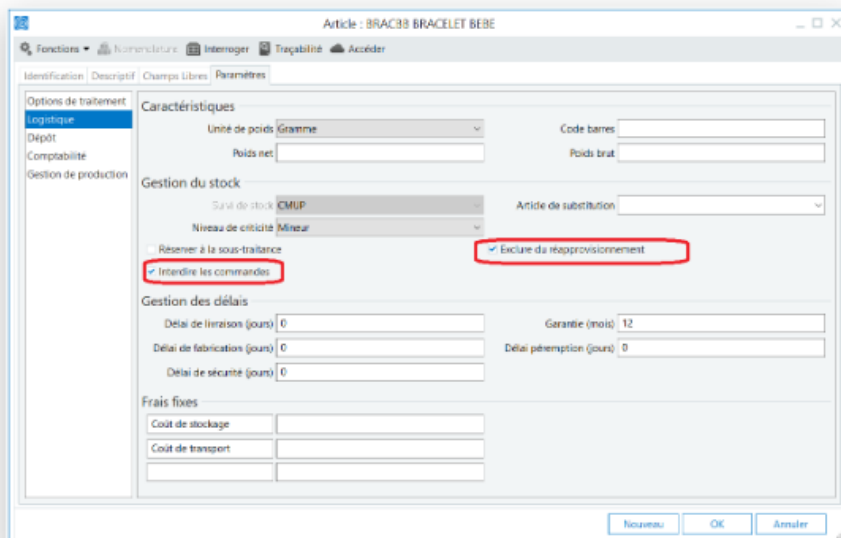
DENSITE DE STOCKAGE (QUANTITE)
 Unité de vente : Piece
 Quantité demandée : 50,00

STOCK disponible : 45,00
 Stock à l'ordre : 45,00
 Quantité à réapprovisionner : 4,00

Fermer

Exclure des articles des commandes et approvisionnements

Deux nouvelles options de la fiche article, **Interdire les commandes** et **Exclure du réapprovisionnement** permettent de bloquer les achats d'articles qui présentent des défauts de qualité par exemple ou qui ne doivent plus être réapprovisionnés de manière automatique (maîtrise des coûts...)



Article : BRAC38 BRACELET BEBE

Options de traitement: Logistique, Dépôt, Comptabilité, Gestion de production

Caractéristiques: Unité de poids: Gramme, Code barres, Poids net, Poids brut

Gestion du stock: Suivi de stock: CMUP, Article de substitution, Niveau de criticité: Mineur

Interdire les commandes (checked), Exclure du réapprovisionnement (checked)

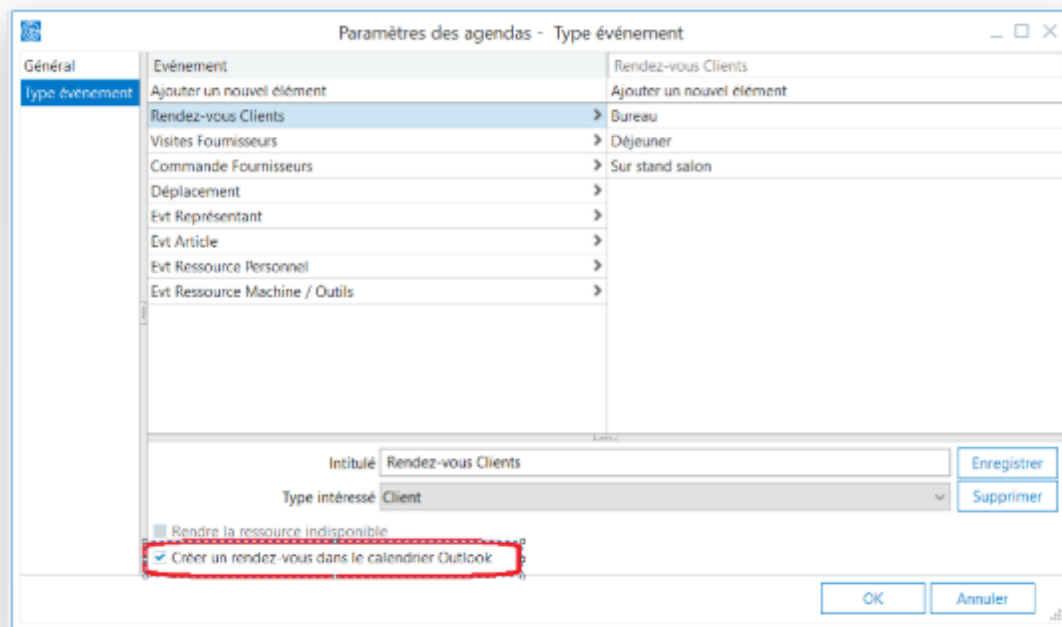
Gestion des délais: Délai de livraison (jours): 0, Garantie (mois): 12, Délai de fabrication (jours): 0, Délai préemption (jours): 0, Délai de sécurité (jours): 0

Frais fixes: Coût de stockage, Coût de transport

Buttons: Nouveau, OK, Annuler

Interaction des événements agendas avec le calendrier outlook

Lors de la création d'événements agenda pour les tiers, collaborateurs, ressources et lors de l'enregistrement d'événements au planning il est maintenant possible d'enregistrer automatiquement un rendez-vous dans le calendrier Outlook sous Office 365. Ainsi les ressources, collaborateurs et tiers concernés recevront une invitation par mail.



Paramètres des agendas - Type événement

Général, Type événement

Événement: Rendez-vous Clients

Ajouter un nouvel élément: Ajouter un nouvel élément

Rendez-vous Clients: Bureau

Visites Fournisseurs: Déjeuner

Commande Fournisseurs: Sur stand salon

Déplacement: >

Evt Représentant: >

Evt Article: >

Evt Ressource Personnel: >

Evt Ressource Machine / Outils: >

Intitulé: Rendez-vous Clients

Type intéressé: Client

Buttons: Enregistrer, Supprimer

Créer un rendez-vous dans le calendrier Outlook (checked)

Buttons: OK, Annuler

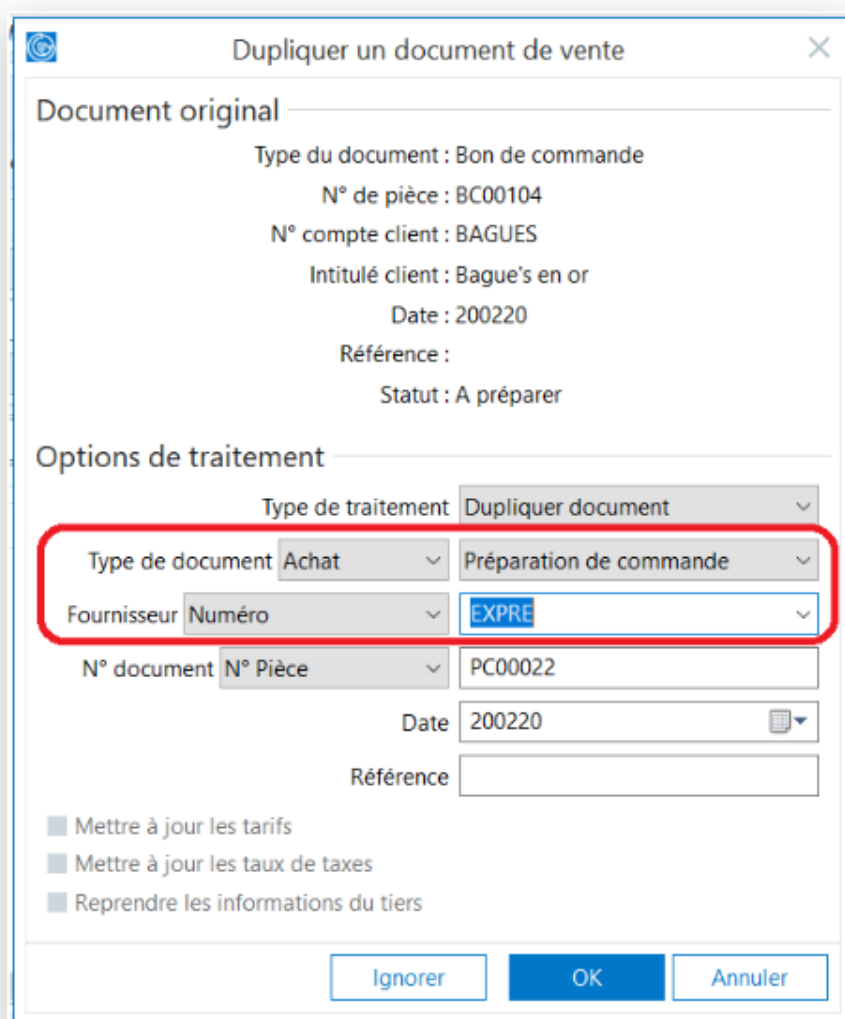
Nouvelle gestion des acomptes en transformation

Lors de la transformation partielle d'un bon de commande, le montant de l'acompte transformé ne peut plus excéder le Total TTC du document. Le reliquat de l'acompte qui n'apparaît pas dans le Total TTC est alors conservé dans le bon de commande d'origine.

Duplication de devis/commande en document d'achat

Nouveauté choisie par les utilisateurs sur Sage Customer Voice

La duplication d'un document de vente de type devis ou bon de commande en document d'achat de type demande d'achat, préparation de commande ou bon de commande est désormais autorisée.



Dupliquer un document de vente

Document original

Type du document : Bon de commande
N° de pièce : BC00104
N° compte client : BAGUES
Intitulé client : Bague's en or
Date : 200220
Référence :
Statut : A préparer

Options de traitement

Type de traitement : Dupliquer document

Type de document : Achat
Préparation de commande : EXPRE

Fournisseur : Numéro
N° document : N° Pièce : PC00022
Date : 200220
Référence :

☐ Mettre à jour les tarifs
☐ Mettre à jour les taux de taxes
☐ Reprendre les informations du tiers

Ignorer OK Annuler

Amélioration de la gestion des modèles d'enregistrement

L'interface de la fenêtre des modèles d'enregistrement est révisée de manière à permettre l'agrandissement du champ hébergeant la formule de calcul et offre de ce fait une plus grande lisibilité sur les formules.

En création d'un abonnement client ou fournisseur, lors de l'affectation du modèle d'abonnement, les données stockées sur les lignes de la pièce qui seraient calculées par un modèle d'enregistrement sont désormais recalculées. Ce traitement est également réalisé depuis la fonction de mise à jour des pièces d'abonnement.

Moyens de Paiement

La nouvelle version de Sage 100cloud Moyens de paiements vous propose les améliorations suivantes :

- Déconnexion des services connectés depuis l'application
- Raison sociale unique inter-applications
- Case à cocher en sélection des écritures non lettrées
- Gestion des virements internationaux au format XML ISO 20022

Déconnexion des services connectés depuis l'application

Depuis l'application il est désormais possible de se déconnecter des comptes Office 365 et des services connectés.

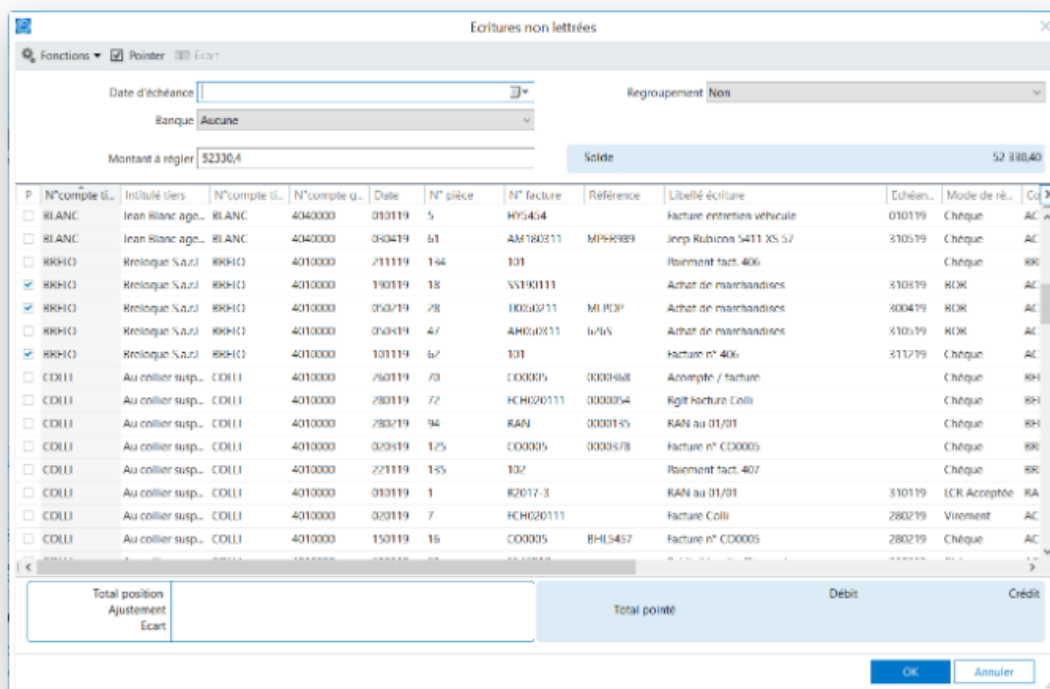
Raison sociale unique inter-applications

La raison sociale du dossier est maintenant unique pour toutes les applications : Sage 100cloud Comptabilité, Sage 100cloud Immobilisations, Sage 100cloud Moyens de Paiement, Sage 100cloud Trésorerie, Sage 100cloud Gestion commerciale, Sage 100cloud Saisie de Caisse décentralisée.. Ainsi la raison sociale modifiée dans l'application Sage 100cloud Moyens de Paiement est automatiquement reprise dans toutes les autres applications.

Sélection des écritures non lettrées par une case à cocher

Nouveauté choisie par les utilisateurs sur Sage Customer Voice

Il est maintenant possible de sélectionner les écritures non lettrées par une case à cocher. Cela permet de gagner en efficacité pour les sélections multiples continues ou discontinues.



Gestion des virements internationaux au format XML ISO 20022

Nouveauté choisie par les utilisateurs sur Sage Customer Voice

Votre application vous permet de gérer les virements internationaux à la norme ISO XML 20022. Ce nouveau format remplace progressivement les formats AFB320.

Dans le menu Structure / Banques / Paramètres vous avez la possibilité d'indiquer pour chaque banque le format de virements internationaux que vous souhaitez générer :

- AFB pour le format CFONB AFB32
- XML non SEPA pour le format XML pain.001.001.03

Pour identifier certaines banques de bénéficiaire qui n'ont pas de code BIC, une nouvelle zone **Code routage** est disponible dans la banque du tiers et permet d'indiquer par exemple le code CNAPS pour une banque en Chine ou le code d'identification sur 9 caractères pour une banque russe....

